Клапаны соленоидные на пар АСТА серии ЭСК 200-201 пилотное управление, НЗ и НО, 2/2 ходовые, G$^1/_8$" – G2", 0,35–5 бар

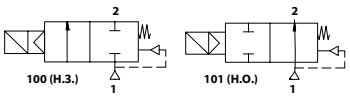

ТЕХНИЧЕСКОЕ ОПИСАНИЕ

Среда: пар, перегретая вода и неагрессивные жидкости
Функция безопасности: Нормально-закрытый (НЗ) (Серия ЭСК 200) и Нормально-открытый (НО) (Серия ЭСК 201)
Тип управления:пилотное
Количество ходов: 2/2 (Порта / Позиций)
Размеры: G$^1/_8$" – G2"
Присоединение: Резьба (внутренняя), G (BSPP / ISO 228–1)
Диапазоны давлений: 0,35–5 бар ($^1/_8$"–1"), 0,5–3 бар (1$^1/_4$"–2")
Температура среды: -10 °C ... + 160 °C (G$^1/_8$"–1"), -10 °C ... + 140 °C (G1$^1/_4$"–2")
Температура окружающей среды: -20 °C ... + 70 °C
Время открытия: 200мс- 1500мс
Время закрытия: 500мс – 2000мс
Максимальная вязкость: 38 cSt или мм^2/с
Максимально допустимое давление: 7,5 бар
Минимальный перепад давления: 0,35 бар (для $^3/_8$"–1") и 0,5 бар (для 1$^1/_4$"–2")
Уплотнение клапана: кольца круглого сечения
Напряжение: AC, DC
Перестановка катушки без демонтажа клапана (независимо, AC или DC)
Высокий расход, высокая надежность и прочность
Различные диапазоны расходов, широкий диапазон отверстий
Установка в любом положении, но наиболее оптимально – катушкой вверх
Перед клапаном среду необходимо фильтровать
Расход (Q) может быть расчитан, имея давление, плотность и коэффициент расхода
В соответствии с 97/23/EC Директива на сосуды под давлением (англ. PED), 2006/95/EEC Директива на низкое напряжение (англ. LVD) и 2004/108/EC Директива по электромагнитной совместимости (англ. EMC)

ПРЕИМУЩЕСТВА

Низкие потери, мин. перепад давления 0,35/0,5 бар, поворач. катушка 360˚, высокая надежность, полнопроходной, патентованная технология, высокая производит., длительн. срок эксплуатац.

Модель №	Положение	DN	Проходное сечение	Коэффициент расхода Kv		Перепад давления				t° среды		Уплотнение	Масса	Ссылка на рисунок
						Min (для AC)	Min (для DC)	Max (для AC)	Max (для DC)	Min.	Max.			
ЭСК		G	мм	Л/м	м^3/ч	Бар	Бар	Бар	Бар	°C	°C		кг	
ЭСК 200.02	НЗ	$^3/_8$"	12	40	2.40	0.35	0.35	5	5	-10	160	PTFE	0.62	Рис.1
ЭСК 200.03	НЗ	$^1/_2$"	15	70	4.20	0.35	0.35	5	5	-10	160	PTFE	0.58	Рис.1
ЭСК 200.04	НЗ	$^3/_4$"	20	130	7.80	0.35	0.35	5	5	-10	160	PTFE	0.74	Рис.1
ЭСК 200.05	НЗ	1"	25	180	10.80	0.35	0.35	5	5	-10	160	PTFE	1	Рис.1
ЭСК 200.06	НЗ	1$^1/_4$"	32	380	22.80	0.5	0.5	3	3	-10	140	EPDM	2.95	Рис.2
ЭСК 200.07	НЗ	1$^1/_2$"	40	480	28.80	0.5	0.5	3	3	-10	140	EPDM	2.85	Рис.2
ЭСК 200.08	НЗ	2"	50	600	36.00	0.5	0.5	3	3	-10	140	EPDM	3.3	Рис.2
ЭСК 201.02	НО	$^3/_8$"	12	40	2.40	0.35	0.35	5	5	-10	160	PTFE	0.65	Рис.1
ЭСК 201.03	НО	$^1/_2$"	15	70	4.20	0.35	0.35	5	5	-10	160	PTFE	0.61	Рис.1
ЭСК 201.04	НО	$^3/_4$"	20	130	7.80	0.35	0.35	5	5	-10	160	PTFE	0.75	Рис.1
ЭСК 201.05	НО	1"	25	180	10.80	0.35	0.35	5	5	-10	160	PTFE	1.03	Рис.1
ЭСК 201.06	НО	1$^1/_4$"	32	380	22.80	0.5	0.5	3	3	-10	140	EPDM	2.98	Рис.2
ЭСК 201.07	НО	1$^1/_2$"	40	480	28.80	0.5	0.5	3	3	-10	140	EPDM	2.88	Рис.2
ЭСК 201.08	НО	2"	50	600	36.00	0.5	0.5	3	3	-10	140	EPDM	3.33	Рис.2
ЭСК 200.00.120	НЗ	$^1/_8$"	12	20	1.20	0.35	0.35	5	5	-10	160	PTFE	0.67	Рис.1
ЭСК 200.01.120	НЗ	$^1/_4$"	12	25	1.50	0.35	0.35	5	5	-10	160	PTFE	0.65	Рис.1
ЭСК 201.00.120	НО	$^1/_8$"	12	20	1.20	0.35	0.35	5	5	-10	160	PTFE	0.7	Рис.1
ЭСК 201.01.120	НО	$^1/_4$"	12	25	1.50	0.35	0.35	5	5	-10	160	PTFE	0.68	Рис.1

ОПЦИИ

Параметры пользователя могут быть выполнены под заказ
Под заказ: NPT (ANSY 1.20.3), R (BSPT/ISO 7-1), W (BSW), M (метрическая) и др.
Под заказ: различные покрытия корпуса, никелирование, различные материалы корпуса, внутренние части из нержавеющей стали (для ЭСК201), ручное управление, седло из нержавеющей стали, фильтр, другие присоединения, фланцевое присоединение
Под заказ: другое управляющее напряжение, частота (60 Hz), класс изоляции катушки: F (155 °C), фиксация катушки
Под заказ: с электронным таймером, взрывозащита катушки для использования в зонах 1/21-2/22 (Eex em II T4/T5), материал изоляции катушки - может быть армировано стекловолокном (V0 или V1)
Под заказ: клемма с LED или без клеммы, клемма
с визуальной индикацией и пиковым напряжением, разъем с кабелем длинной 2 м, плоские клеммы (кабель ∅8–10 мм), негорючие разъемы
Другие исполнения по запросу

ЭЛЕКТРИЧЕСКИЕ ХАРАКТЕРИСТИКИ

Класс защиты: IP 65 (EN 60529) (с разъемом)
Соединительный разъем: DIN 46340–3 полюсные разъемы (DIN 43650)
Спецификация разъема: ISO 4400 / EN 175301–803, Форма A, Плоские клеммы (кабель ∅6–8 мм)
Электрическая безопасность: IEC 335, EN 60335–1, EN 60204–1
Класс изоляции катушки: H (180 °C)
Пропитка катушки: полиэфирное стекловолокно
Изоляция катушки: армированное стекловолокно (V2)
Напряжение: для AC(~) 12В, 24В, 48В, 110В, 230В
для DC (=) 12В, 24В, 48В, 110В, 230В
Допуски напряжений: для AC (~) или DC (=) %-10; %+10
Частота: 50 Hz
Продолжительность работы: %100 ED
Разработан согласно DIN VDE 0580

МАТЕРИАЛЫ

Корпус: латунь
Уплотнение плунжера: PTFE
Изолирующая трубка: нержавеющая сталь (AISI 430FR и AISI 304) для Серии ЭСК 100, нержавеющая сталь (AISI 430FR и AISI 304) и латунь для Серии ЭСК 101
Плунжер: нержавеющая сталь (AISI 430FR)
Пружины: нержавеющая сталь (AISI 302)
Экранирующая катушка: медь
Седло: латунь
Уплотняющие кольца: NBR
Внутренние части: нержавеющая сталь и латунь
Крышка: латунь
Мембрана/уплотнение седла: PTFE (1/8"–1"), EPDM (1/4"–2")
Болты крышки: нержавеющая сталь

РАЗМЕРЫ (ММ)

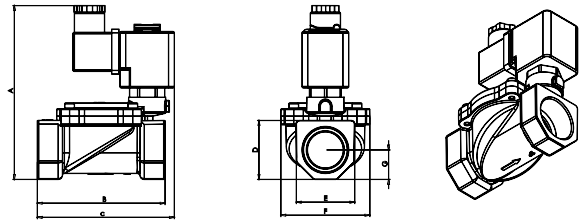

Рис. 1

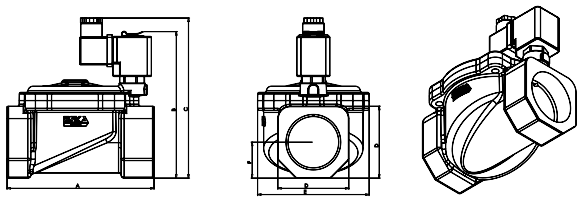

Рис. 2

	A	B	C	D	E	F	G
1/8"	105.3	69	76.5	26.8	26.9	44	13.4
1/4"	105.3	69	76.5	26.8	26.9	44	13.4
3/8"	105.3	69	76.5	26.8	26.9	44	13.4
1/2"	105.3	69	76.5	26.8	26.9	44	13.4
3/4"	109.8	80	86.8	31.8	31.9	53.8	15.3
1"	120.3	89	95.5	40.9	40.7	62	20.5

	A	B	C	D	E	F
1 1/4"	110	117	130	48	74	24
1 1/2"	140	127	140	56	98	28
2"	145	143	156	70	110	35

ПОТРЕБЛЯЕМАЯ МОЩНОСТЬ

Переменный ток (AC)				Постоянный ток (DC)			
Модель №	Напряж.	Перемещ (ВА)	Удержан. (ВА)	Модель №	Напряж.	Хол. (Вт)	Гор. (Вт)
ЭКО 10.AC.012	12В	30	18	ЭКО 10.DC.012	12В	16	12
ЭКО 10.AC.024	24В	30	18	ЭКО 10.DC.024	24В	16	12
ЭКО 10.AC.048	48В	30	18	ЭКО 10.DC.048	48В	16	12
ЭКО 10.AC.110	110В	30	18	ЭКО 10.DC.110	110В	16	12
ЭКО 10.AC.230	230В	30	18	ЭКО 10.DC.230	230В	16	12